



Tipalti

# NUEVO MÉTODO DE PAGO PARA ARTISTAS

try / learn / share





# Table of Contents

1. [Introducción a Tipalti](#)
2. [Cómo funciona](#)
3. [Configuración de la cuenta Tipalti](#)
4. [Configuración de la cuenta Tipalti \(formulario de impuestos\)](#)
5. [Cómo hacerle seguimiento a tu pago](#)

# Introducción





## INTRODUCCIÓN

### El nuevo sistema de pagos para nuestros artistas

Tipalti es una compañía global de remesas que cuenta con un completo sistema de pagos. Este nuevo servicio te permitirá **transferir tus recaudos** directamente a tu cuenta bancaria (transferencia bancaria) o recibir un cheque electrónico, hacerle un seguimiento fácil a tus pagos y recibirlos mucho más rápido.

**Recuerda:** Tipalti es un método adicional y, si estás a gusto con alguno de los métodos de pago anteriores, puedes continuar usándolos. La cantidad mínima de dinero para usar Tipalti es de US\$200 (doscientos dólares).



## INTRODUCCIÓN

Para retirar tus fondos en dólares desde tu cuenta usando Tipalti, necesitarás configurar una cuenta e ingresar tus detalles de pago.

- Haz clic en el botón Configurar Cuenta Tipalti

Hay algunos pasos que debes seguir para configurar tu cuenta:

- Información de contacto
- Método de pago
- Información de impuestos

Luego de configurar tu cuenta, la información se guardará de forma automática en el sistema y estará disponible para futuros pagos.

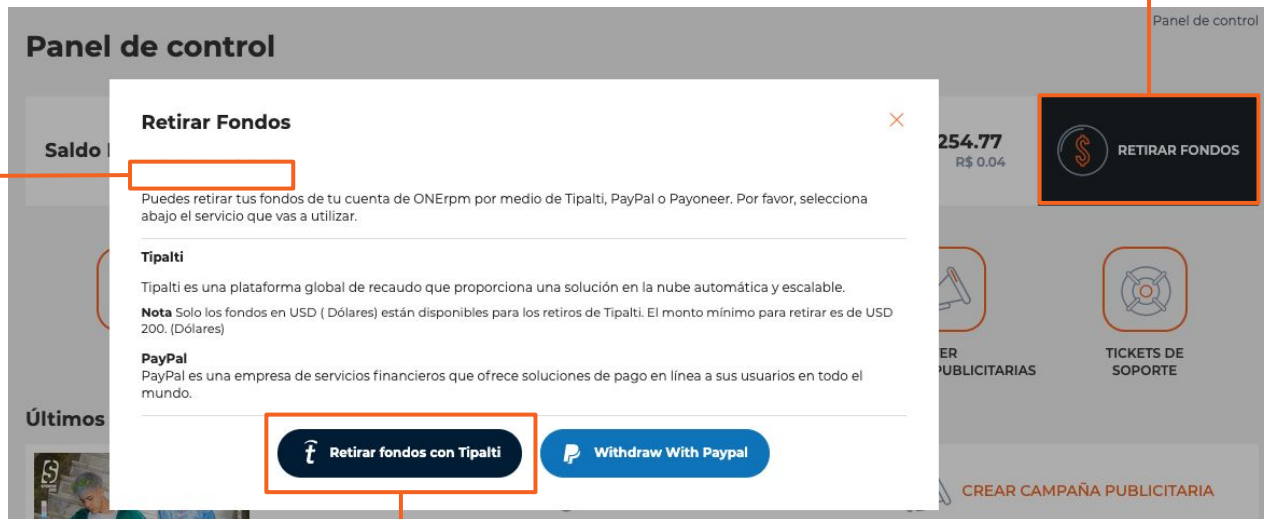
# Cómo Funciona



## CÓMO FUNCIONA

### Resumen

Monedas disponibles



The screenshot displays the 'Panel de control' (Control Panel) of the ONErpm system. A modal window titled 'Retirar Fondos' (Withdraw Funds) is open, allowing users to withdraw funds from their account. The modal includes a dropdown menu for selecting the currency, with a callout box labeled 'Monedas disponibles' (Available Currencies) pointing to it. Below the dropdown, there is a text box for the withdrawal amount and a description of the withdrawal process. The modal lists two withdrawal methods: 'Tipalti' and 'PayPal'. The 'Tipalti' section describes it as a global fundraising platform and notes that only USD funds are available for withdrawal. The 'PayPal' section describes it as a financial services company. At the bottom of the modal, there are two buttons: 'Retirar fondos con Tipalti' (Withdraw funds with Tipalti) and 'Withdraw With Paypal'. A callout box labeled 'Clic para retirar fondos' (Click to withdraw funds) points to the 'RETIRAR FONDOS' button in the background. The background also shows a balance of 254.77 R\$ 0.04 and a 'CREAR CAMPAÑA PUBLICITARIA' (Create Advertising Campaign) button.

Panel de control

Saldo 254.77 R\$ 0.04

**Retirar Fondos**

Puedes retirar tus fondos de tu cuenta de ONErpm por medio de Tipalti, PayPal o Payoneer. Por favor, selecciona abajo el servicio que vas a utilizar.

**Tipalti**

Tipalti es una plataforma global de recaudo que proporciona una solución en la nube automática y escalable.

**Nota** Solo los fondos en USD (Dólares) están disponibles para los retiros de Tipalti. El monto mínimo para retirar es de USD 200. (Dólares)

**PayPal**

PayPal es una empresa de servicios financieros que ofrece soluciones de pago en línea a sus usuarios en todo el mundo.

Retirar fondos con Tipalti Withdraw With Paypal

RETIRAR FONDOS

TICKETS DE SOPORTE

CREAR CAMPAÑA PUBLICITARIA

Selecciona retirar con Tipalti

## CÓMO FUNCIONA

### Resumen

#### Retirar Fondos

\$

Tipalti es un método de pago que le permite recibir pagos de ONErpm directamente a su cuenta bancaria (transferencia bancaria) o al recibir un cheque electrónico. Para retirar sus fondos en USD (Dólares) via Tipalti, deberá abrir una cuenta e ingresar sus datos para el pago.

1.  CONFIGURAR LA CUENTA DE TIPALTI

#### Retirar Fondos

\$

Tipalti es un método de pago que le permite recibir pagos en USD (Dólares) de ONErpm directamente a su cuenta bancaria (transferencia bancaria) o recibir un cheque electrónico.

Su pago puede estar en tránsito entre Tipalti y su Banco. Para ver más detalles al respecto, puede consultar el Historial de pagos de Tipalti

Tu método de pago actual de Tipalti: WireTransfer/

2.

EDITAR LA CONFIGURACIÓN DE LA CUENTA

3.

HISTORIAL DE PAGOS

4.

 RETIRAR FONDOS

1. Haga clic en configuración tipalti;
2. Aquí puede editar la información de su cuenta de Tipalti;
3. Puedes consultar todos tus pagos anteriores;
4. El portal en el que puedes retirar tus regalías.

Nombre que figura en la cuenta bancaria

\* Nota: El monto mínimo para retirar con Tipalti es de USD 200 (doscientos dólares).





## CÓMO FUNCIONA

### Retiros

#### Retirar Fondos



##### Fondos insuficientes

No tienes fondos suficientes para retirar con Tipalti.  
La cantidad mínima para retirar sus fondos es USD 200  
Solo los fondos en USD (Dolares) están disponibles para retiros via Tipalti.

**Saldo de su cuenta: \$ 0.00**

Si el balance de tu cuenta ONErpm es inferior a USD 200 (doscientos dólares), no podrás retirar fondos usando Tipalti.

# Configuración Cuenta Tipalti



## CONFIGURACIÓN CUENTA TIPALTI

Edición

### Retirar Fondos



\$

Tipalti es un método de pago que le permite recibir pagos en USD (Dólares) de ONErpm directamente a su cuenta bancaria (transferencia bancaria) o recibir un cheque electrónico.

Su pago puede estar en tránsito entre Tipalti y su Banco. Para ver más detalles al respecto, puede consultar el Historial de pagos de Tipalti

Tu método de pago actual de Tipalti: WireTransfer/

Nombre que  
figura en la  
cuenta bancaria

EDITAR LA CONFIGURACIÓN DE LA  
CUENTA

HISTORIAL DE  
PAGOS

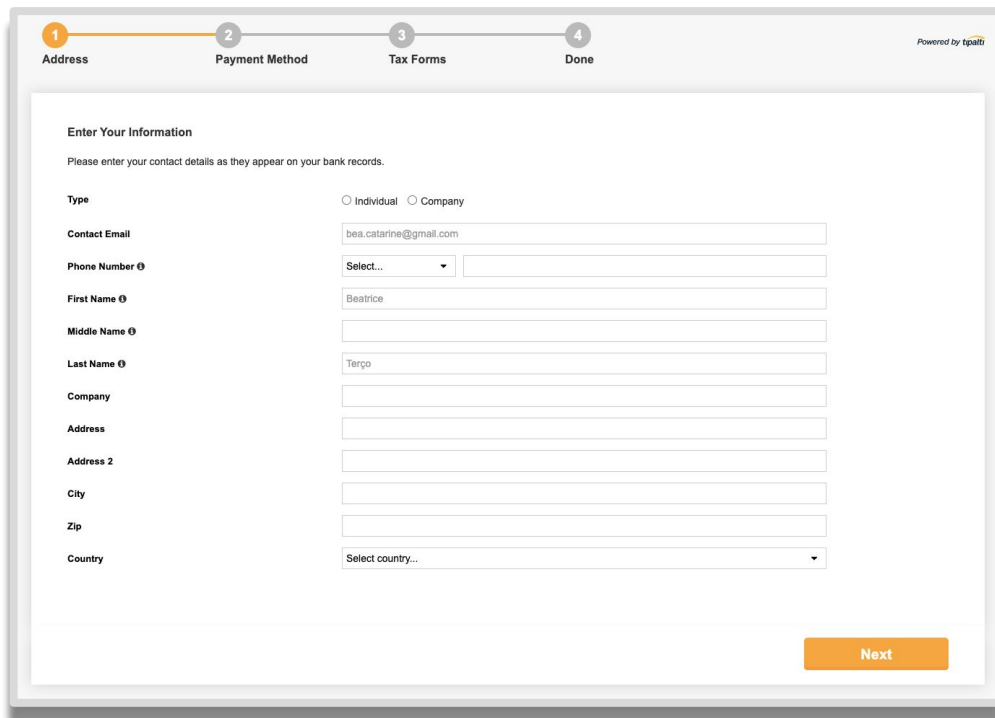
 RETIRAR  
FONDOS

Haz clic aquí para editar  
tu cuenta Tipalti

# CONFIGURACIÓN CUENTA TIPALTI

Edición

Aquí ingresarás toda tu información personal.



1 Address 2 Payment Method 3 Tax Forms 4 Done

Powered by tipalti

### Enter Your Information

Please enter your contact details as they appear on your bank records.

Type ☐ Individual ☐ Company

Contact Email

Phone Number

First Name

Middle Name

Last Name

Company

Address

Address 2

City

Zip

Country

Next

## En caso de que tu cuenta bancaria esté vinculada a una compañía

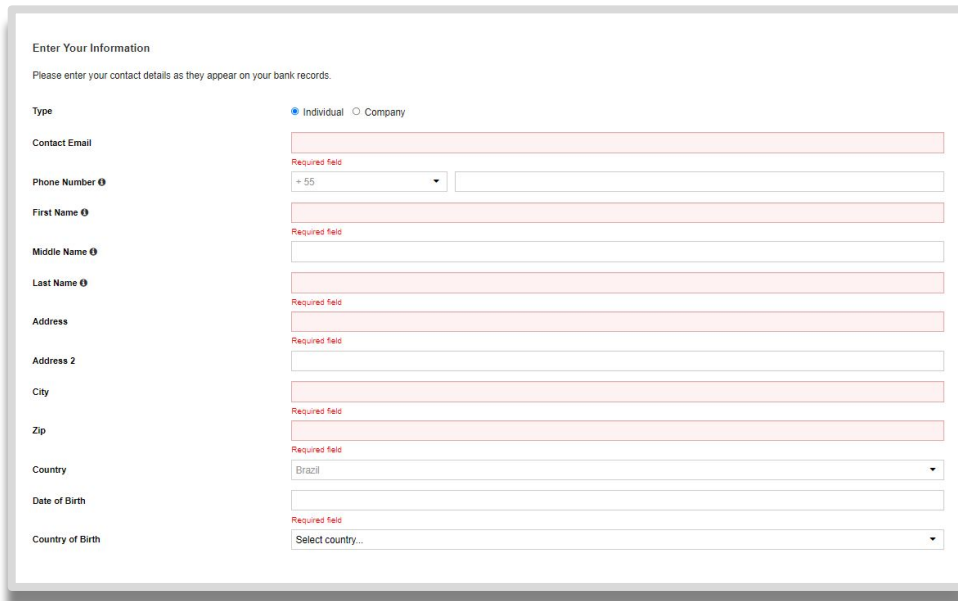
- Ten en cuenta que los campos con el ícono 'i' son obligatorios
- La dirección de correo electrónico debe ser la misma que está asociada a tu cuenta ONErpm
- Selecciona tu país y no olvides agregar tu indicativo numérico
- "Company" debe ser el mismo nombre que figura en tu cuenta bancaria
- Escribe tu código postal
- Ten en cuenta que el formulario no acepta acentuaciones

\*Por favor, ingresa tus detalles de contacto tal como figuran en los registros de tu banco.

## CONFIGURACIÓN CUENTA TIPALTI

### Error De Edición

Vas a poder identificar cualquier campo incorrecto gracias a los mensajes de error automáticos una vez concluyas cada paso en el formulario. Por favor, corrige toda la información para poder avanzar.



**Enter Your Information**

Please enter your contact details as they appear on your bank records.

Type ☒ Individual ☐ Company

Contact Email

Phone Number  + 55

First Name

Middle Name

Last Name

Address

Address 2

City

Zip

Country  Brazil

Date of Birth

Country of Birth  Select country...

*Note: Red error messages 'Required field' are present below the Contact Email, Phone Number, First Name, Middle Name, Last Name, Address, Address 2, City, Zip, Date of Birth, and Country of Birth fields.*

\*Por favor, ingresa tus detalles de contacto tal como figuran en los registros de tu banco.

**En caso de que tu cuenta bancaria sea de una persona natural (individual):**

- Ten en cuenta que los campos con el ícono 'i' son obligatorios
- La dirección de correo electrónico debe ser la misma que está asociada a tu cuenta ONErpm
- Selecciona tu país y no olvides agregar tu indicativo numérico
- "Company" debe ser el mismo nombre que figura en tu cuenta bancaria
- Escribe tu código postal
- Fecha de nacimiento- Usa el calendario de Tipalti
- Ten en cuenta que el formulario no acepta acentuaciones

## CONFIGURACIÓN CUENTA TIPALTI

### Método De Pago (Transferencia)

### Selecciona un método de pago:

Transferencia bancaria o cheque electrónico / transferencia bancaria local.  
Completa con la información bancaria adecuada y haga clic en siguiente.

1 Address 2 Payment Method 3 Tax Forms 4 Done

Powered by tipalti

**Payment Method:** Wire Transfer

Transaction Fees: USD 26.00

**Payment Currency:** USD

**Name on Account:** Select account name...

**IBAN:**

**CNPJ / CPF:**

**Agency Code:**

**Phone Number:** + 55 21997281342

**SWIFT ID:**

**Bank Name:**

**Bank Address:**

**Bank Address 2:**

**Branch Name:**

**Bank City, Province, Zip:**

**Country:** Brazil

☐ Add Intermediary bank information:

☐ I agree to the Terms of Service.

Back Next

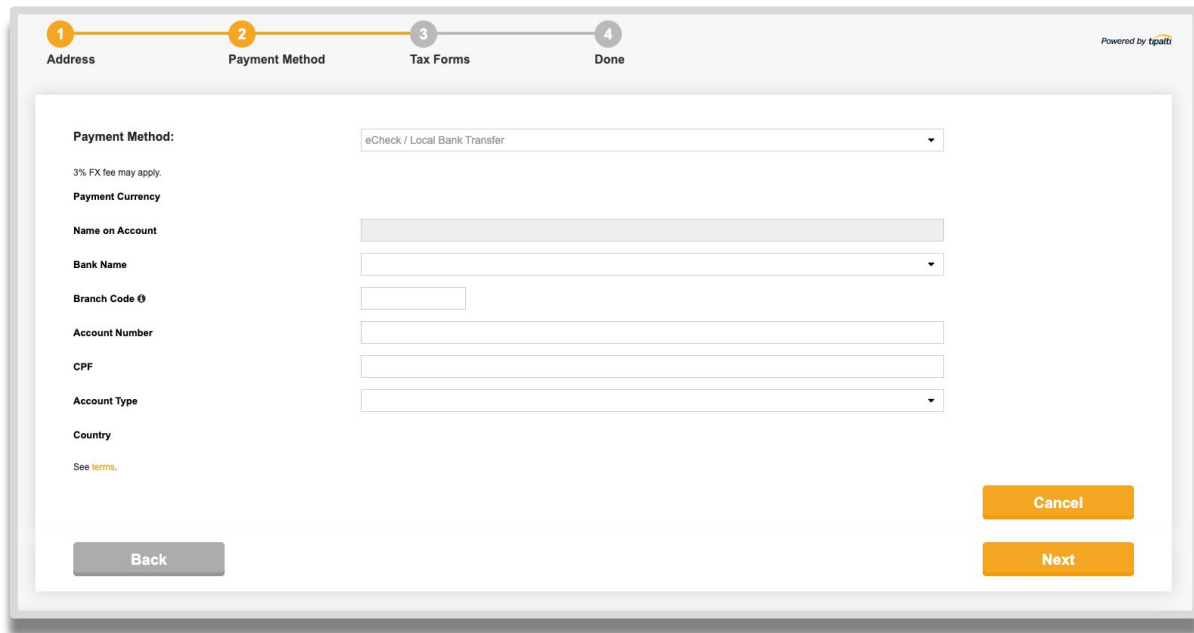
### Tips para el formulario

- En Phone number debes agregar tu número personal o el de tu compañía.
- Bank address 2 es opcional;
- Bank name es el nombre del banco, por ejemplo: Bancolombia;
- Branch name es el nombre de la sucursal bancaria, por ejemplo Bank of America 5th Avenue;
- Separa la información con comas. Ejemplo: New York, New York, 123456.

## CONFIGURACIÓN CUENTA TIPALTI

Método De Pago  
(Cheque electrónico /  
Transferencia bancaria  
local)

En este paso debes completar la información del método de pago.



The screenshot shows a multi-step configuration form for a TIPALTI account. The progress bar at the top indicates four steps: 1. Address, 2. Payment Method (current step), 3. Tax Forms, and 4. Done. The form is titled "Payment Method:" and includes a dropdown menu for "eCheck / Local Bank Transfer". Below this, there is a note "3% FX fee may apply." and a "Payment Currency" field. The form also includes fields for "Name on Account", "Bank Name", "Branch Code Ø", "Account Number", "CPF", "Account Type", and "Country". A "See terms." link is located below the "Country" field. At the bottom of the form, there are three buttons: "Back", "Cancel", and "Next". The "Powered by tipalti" logo is visible in the top right corner of the form.

1 Address 2 Payment Method 3 Tax Forms 4 Done

Powered by tipalti

Payment Method: eCheck / Local Bank Transfer

3% FX fee may apply.

Payment Currency

Name on Account

Bank Name

Branch Code Ø

Account Number

CPF

Account Type

Country

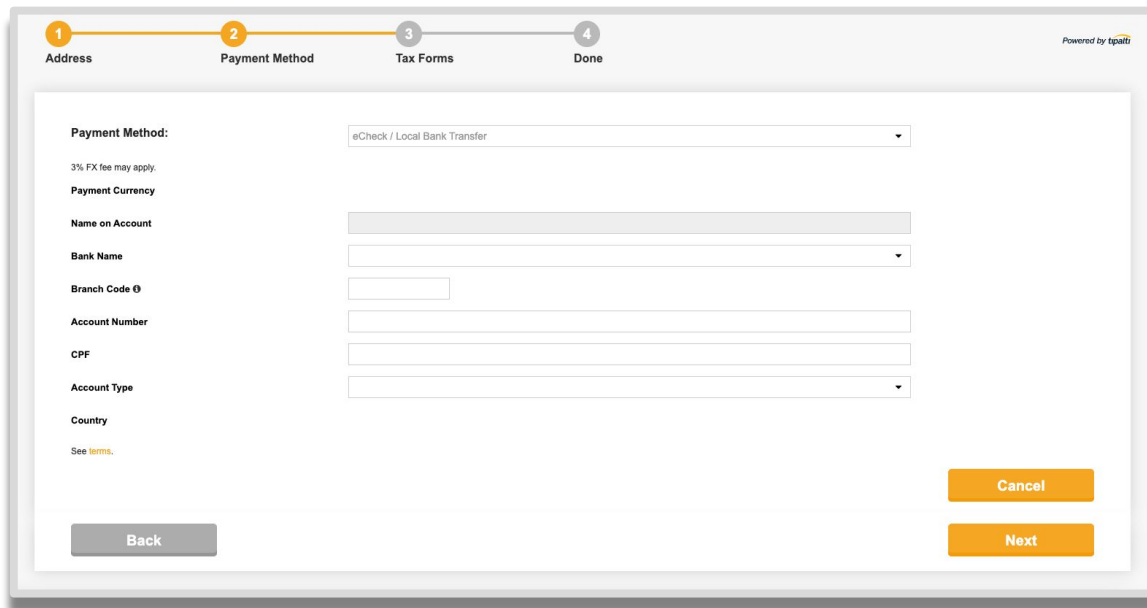
See [terms.](#)

Back Cancel Next

Una vez hayas configurado tu cuenta, la información será guardada y estará disponible para futuros pagos.

## CONFIGURACIÓN CUENTA TIPALTI

### *Tarifas Del Método De Pago*



1 Address 2 Payment Method 3 Tax Forms 4 Done

Powered by tipalti

Payment Method: eCheck / Local Bank Transfer

3% FX fee may apply.

Payment Currency

Name on Account

Bank Name

Branch Code

Account Number

CPF

Account Type

Country

See [terms](#).

Back Cancel Next

### Tarifas de pago

Transferencia bancaria internacional: USD 26.00

Cheque electrónico: USD 5.00

La tarifa se cobra antes de que el dinero sea transferido



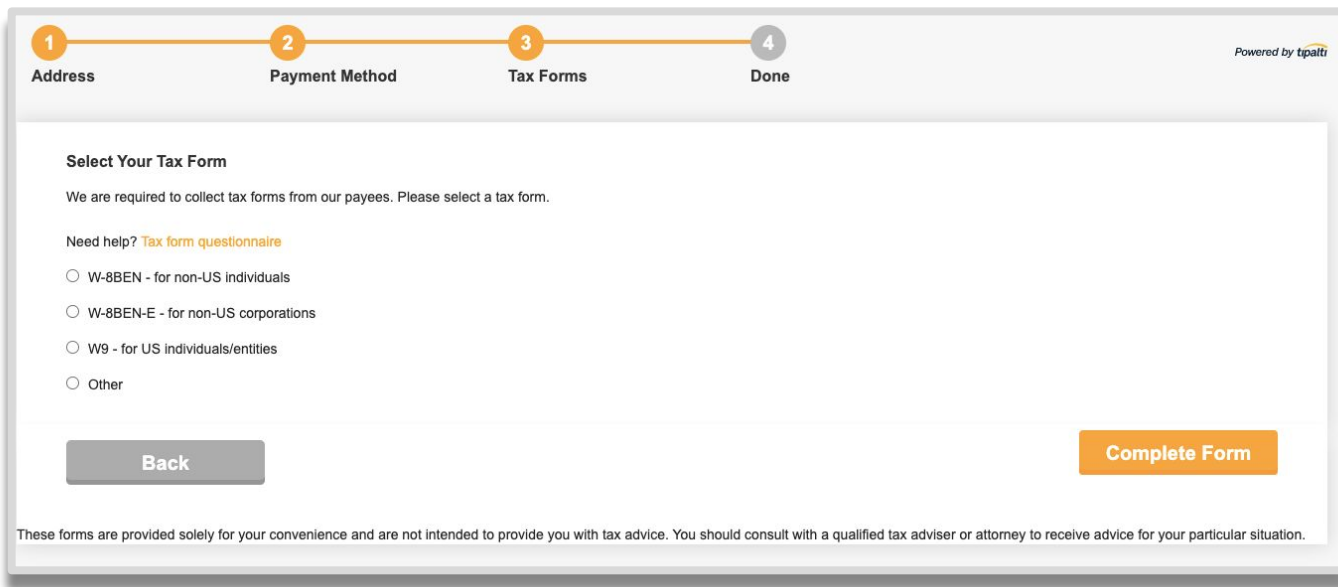
# Configuración Cuenta Tipalti (Formularios De Impuestos)



## CONFIGURACIÓN CUENTA TIPALTI

### Formularios De Impuestos

Selecciona el formulario de impuestos que se ajuste a tu estado:



1 Address 2 Payment Method 3 Tax Forms 4 Done Powered by tipalti

### Select Your Tax Form

We are required to collect tax forms from our payees. Please select a tax form.

Need help? [Tax form questionnaire](#)

- ☐ W-8BEN - for non-US individuals
- ☐ W-8BEN-E - for non-US corporations
- ☐ W9 - for US individuals/entities
- ☐ Other

[Back](#) [Complete Form](#)

These forms are provided solely for your convenience and are not intended to provide you with tax advice. You should consult with a qualified tax adviser or attorney to receive advice for your particular situation.

**W-8BEN:** Sólo para ciudadanos no estadounidenses;

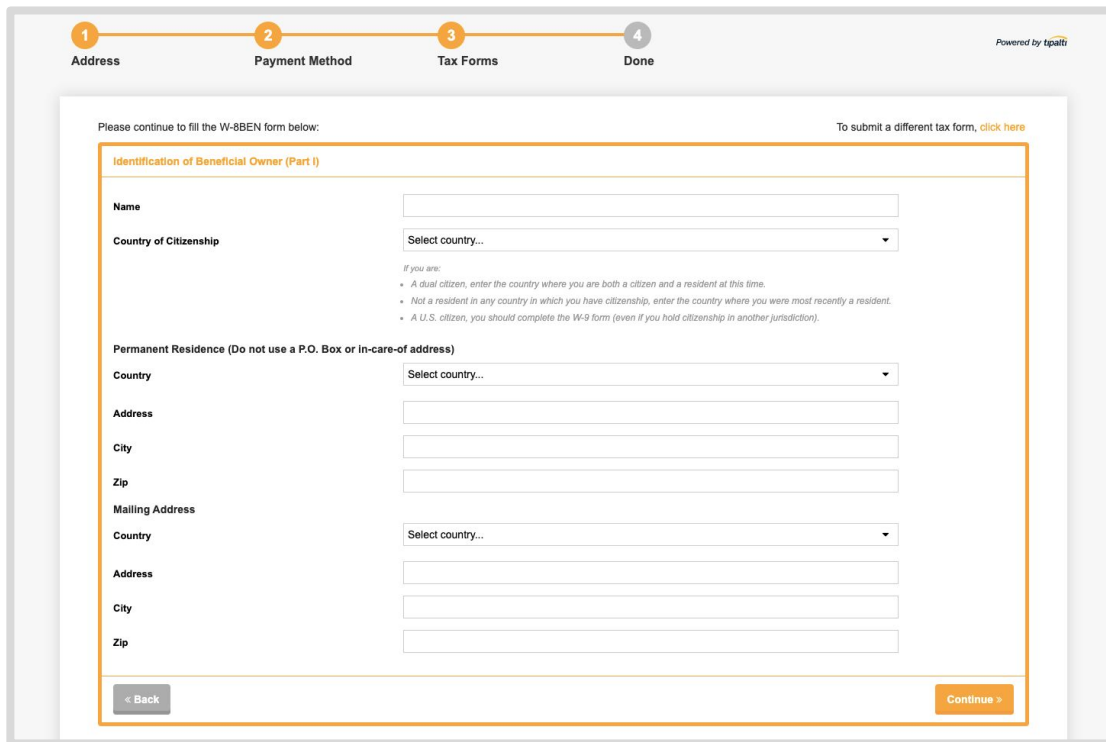
**W -8BEN: E:** Sólo para compañías no estadounidenses;

**W-9:** Sólo para ciudadanos estadounidenses.

## CONFIGURACIÓN CUENTA TIPALTI

### Formularios De Impuestos

Toda tu información personal relacionada con impuestos debería ser consignada en este formulario.



The screenshot displays the 'Tax Forms' step (Step 3) of a four-step configuration process. The steps are: 1. Address, 2. Payment Method, 3. Tax Forms, and 4. Done. The interface is titled 'Please continue to fill the W-8BEN form below:' and includes a link 'To submit a different tax form, [click here](#)'. The main section is 'Identification of Beneficial Owner (Part I)'. It contains fields for 'Name', 'Country of Citizenship' (a dropdown menu), and 'Permanent Residence (Do not use a P.O. Box or in-care-of address)'. The 'Permanent Residence' section includes fields for 'Country' (a dropdown menu), 'Address', 'City', 'Zip', and 'Mailing Address' (which also includes a 'Country' dropdown menu, 'Address', 'City', and 'Zip'). At the bottom, there are '« Back' and 'Continue »' buttons. A small note at the bottom right says 'Powered by tipalti'.

1 Address 2 Payment Method 3 Tax Forms 4 Done

Powered by tipalti

Please continue to fill the W-8BEN form below: To submit a different tax form, [click here](#)

**Identification of Beneficial Owner (Part I)**

Name

Country of Citizenship

If you are:

- A dual citizen, enter the country where you are both a citizen and a resident at this time.
- Not a resident in any country in which you have citizenship, enter the country where you were most recently a resident.
- A U.S. citizen, you should complete the W-9 form (even if you hold citizenship in another jurisdiction).

**Permanent Residence (Do not use a P.O. Box or in-care-of address)**

Country

Address

City

Zip

**Mailing Address**

Country

Address

City

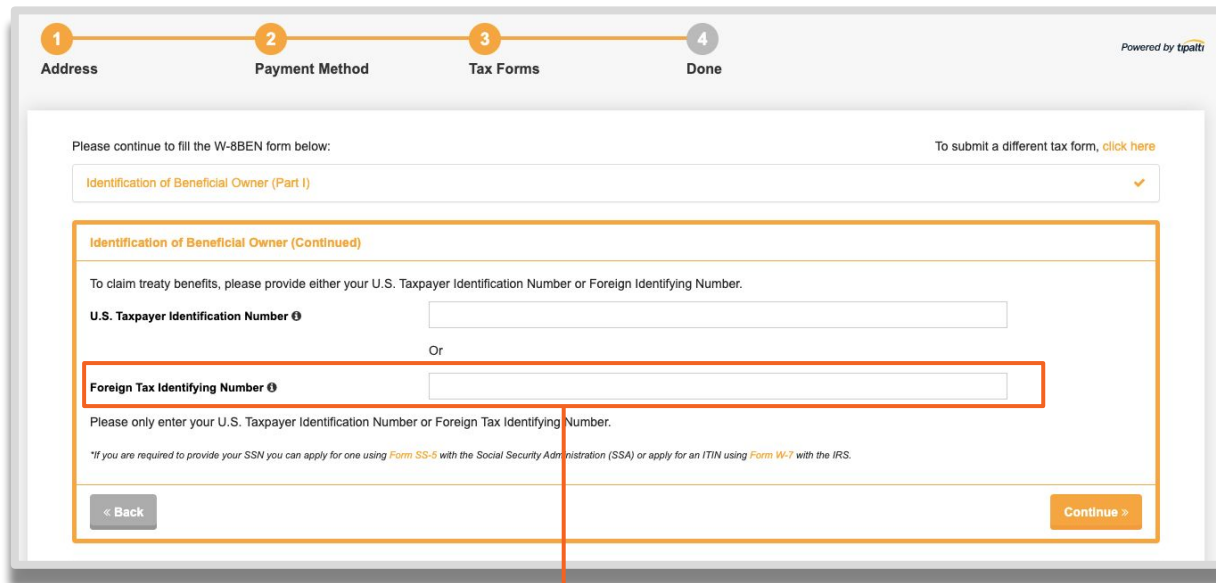
Zip

« Back Continue »

## CONFIGURACIÓN CUENTA TIPALTI

### Formularios De Impuestos

Formularios de impuestos > Identificación del propietario efectivo  
*Tax Forms > Identification of Beneficial Owner*



1 Address 2 Payment Method 3 Tax Forms 4 Done

Powered by tipalti

Please continue to fill the W-8BEN form below: To submit a different tax form, [click here](#)

Identification of Beneficial Owner (Part I) ✓

Identification of Beneficial Owner (Continued)

To claim treaty benefits, please provide either your U.S. Taxpayer Identification Number or Foreign Identifying Number.

U.S. Taxpayer Identification Number ⓘ

Or

Foreign Tax Identifying Number ⓘ

Please only enter your U.S. Taxpayer Identification Number or Foreign Tax Identifying Number.

\*If you are required to provide your SSN you can apply for one using [Form SS-5](#) with the Social Security Administration (SSA) or apply for an ITIN using [Form W-7](#) with the IRS.

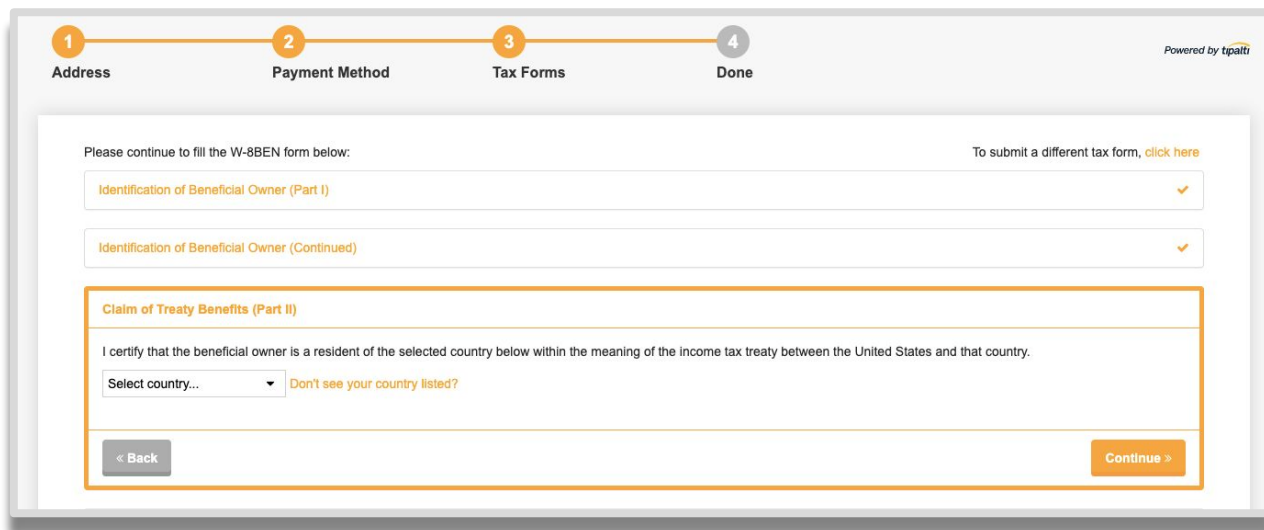
< Back Continue >

Foreign tax number: CPF/CNPJ para  
o Brasil, equivalente al número de  
identificación en otros países.

## CONFIGURACIÓN CUENTA TIPALTI

### Formularios De Impuestos

Formularios de impuestos > Reclamación de beneficios del acuerdo  
*Tax Forms > Claim of Treaty Benefits*



The screenshot shows a web interface for configuring tax forms. At the top, there is a progress bar with four steps: 1. Address, 2. Payment Method, 3. Tax Forms (current step), and 4. Done. The text 'Powered by tpalti' is in the top right corner. The main content area is titled 'Please continue to fill the W-8BEN form below:' and includes a link 'To submit a different tax form, [click here](#)'. Below this, there are two sections: 'Identification of Beneficial Owner (Part I)' and 'Identification of Beneficial Owner (Continued)', both marked with a checkmark. The third section, 'Claim of Treaty Benefits (Part II)', is highlighted with an orange border. It contains a statement: 'I certify that the beneficial owner is a resident of the selected country below within the meaning of the income tax treaty between the United States and that country.' Below this statement is a dropdown menu labeled 'Select country...' and a link 'Don't see your country listed?'. At the bottom of the form, there are two buttons: '< Back' and 'Continue >'.

Sólo para países que tienen este tipo de beneficios con Estados Unidos.



## CONFIGURACIÓN CUENTA TIPALTI

Formularios De  
Impuestos

1 Address 2 Payment Method 3 Tax Forms 4 Done

Powered by tipalti

Please continue to fill the W-8BEN form below: To submit a different tax form, [click here](#)

Identification of Beneficial Owner (Part I) ✓

Identification of Beneficial Owner (Continued) ✓

Claim of Treaty Benefits (Part II) ✓

**Review**

Please review the information you entered below. Click "Continue" to continue to finalize the W-8BEN form. To update any information, click "Back".

**Identification of Beneficial Owner**

Name

Country of Citizenship

Permanent Residence

Address

City

Zip

Country

Mailing Address

Address

City

Zip

Country

U.S. Taxpayer Identification Number

< Back Continue >

Para asuntos  
relacionados con  
impuestos por favor  
contacta a tu  
contador / abogado.

# CONFIGURACIÓN CUENTA TIPALTI

## Formularios De Impuestos

1

Address

2

Payment Method

3

Tax Forms

4

Done

Powered by tipalti

Please continue to fill the W-8BEN form below:

To submit a different tax form, [click here](#)

Identification of Beneficial Owner (Part I)

✓

Identification of Beneficial Owner (Continued)

✓

Claim of Treaty Benefits (Part II)

✓

Review

✓

Certification (Part III)

Under penalties of perjury, I declare that I have examined the information on this form and to the best of my knowledge and belief it is true, correct, and complete. I further certify under penalties of perjury that:

☐ I am the individual that is the beneficial owner (or am authorized to sign for the individual that is the beneficial owner) of all the income to which this form relates or am using this form to document myself for chapter 4 purposes.

☐ The person named on line 1 of this form is not a U.S. person.

☐ The income to which this form relates is: (a) not effectively connected with the conduct of a trade or business in the United States, (b) effectively connected but is not subject to tax under an applicable income tax treaty, or (c) the partner's share of a partnership's effectively connected income.

☐ The person named on line 1 of this form is a resident of the treaty country listed on line 9 of the form (if any) within the meaning of the income tax treaty between the United States and that country, and

☐ For broker transactions or barter exchanges, the beneficial owner is an exempt foreign person as defined in the instructions.

☐ Furthermore, I authorize this form to be provided to any withholding agent that has control, receipt, or custody of the income of which I am the beneficial owner or any withholding agent that can disburse or make payments of the income of which I am the beneficial owner. I agree that I will submit a new form within 30 days if any certification made on this form becomes incorrect.

*The Internal Revenue Service does not require your consent to any provisions of this document other than the certifications required to establish your status as a non-U.S. person, establish your chapter 4 status (if required), and, if applicable, obtain a reduced rate of withholding.*

By typing my name (Beatrice Terco) and contact email address, I confirm that I agree to the electronic submission of my completed W-8BEN form and that I accept that the information provided constitutes a legally binding digital signature:

Date Signed

2021-09-24

Contact Email

< Back

Submit Form

[Back to Payment Method](#)

Para asuntos relacionados con impuestos por favor contacta a tu contador / abogado.

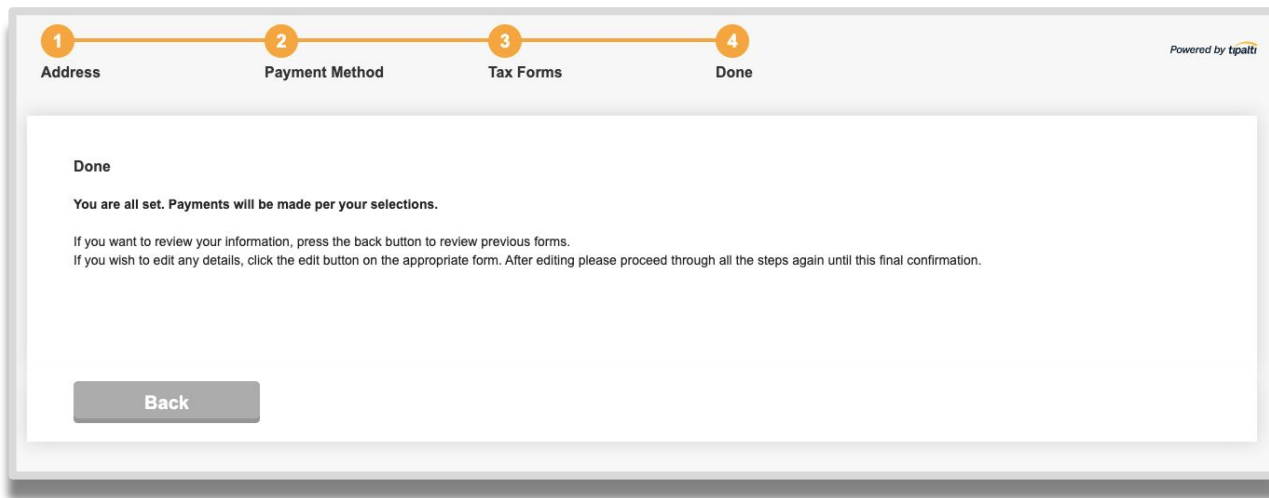
\* Debes completar todos los campos antes de enviar el formulario de impuestos.

23

## CONFIGURACIÓN CUENTA TIPALTI

### Finalización

Una vez hayas completado los pasos anteriores puedes empezar a usar Tipalti.



The image shows a web interface for Tipalti account configuration. At the top, there is a progress bar with four steps: 1. Address, 2. Payment Method, 3. Tax Forms, and 4. Done. The 'Done' step is highlighted with an orange circle. Below the progress bar, the text 'Powered by tipalti' is visible. The main content area has a heading 'Done' and a message: 'You are all set. Payments will be made per your selections.' Below this, there is a paragraph of instructions: 'If you want to review your information, press the back button to review previous forms. If you wish to edit any details, click the edit button on the appropriate form. After editing please proceed through all the steps again until this final confirmation.' At the bottom of the main content area, there is a 'Back' button.

Tu información será guardada de forma automática y estará disponible para futuros pagos.



# Cómo Hacerle Seguimiento A Tu Pago





## SEGUIMIENTO A TU PAGO

Una vez retires tus fondos recibirás un correo de confirmación de que tu solicitud de pago se envió.

Contabilidad
/ Reportes mensuales

Saldo De La Cuenta

\$

RETIRAR FONDOS

An email has been sent to andre@onerp.com that contains a link to complete your withdraw request.

Please click on the link in the email to submit your withdraw request.

REPORTES MENSUALES
INFORME PERSONALIZADO
ACTIVIDAD DE LA CUENTA
HISTORIAL DE PAGOS

Reportes mensuales

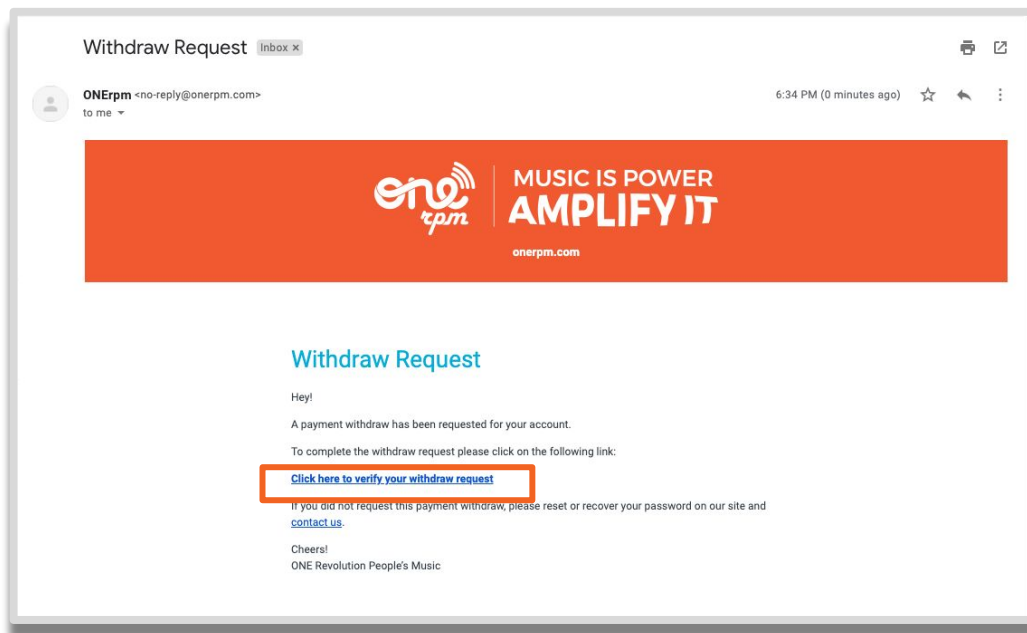
Seleccionar periodo
May, 2021 - Oct, 2021

MES CONTABLE	NET REVENUE	SHARES IN	SHARES OUT	EARNINGS	DESCARGAR	MES DE REFERENCIA
TOTALS		\$16.14 RS1.04	-\$6.88 RS0.00	\$300.12 RS17.62		
+ October 2021					Reports Not Available Yet	
+ September 2021					Statement Resumen Details	
+ August 2021					Statement Resumen Details	
+ July 2021					Statement Resumen Details	

## SEGUIMIENTO A TU PAGO

Email

Haz clic en el enlace para procesar tu solicitud de pago



## SEGUIMIENTO A TU PAGO

### Historial De Pago

### Retirar Fondos

\$

Tipalti es un método de pago que le permite recibir pagos en USD (Dólares) de ONErpm directamente a su cuenta bancaria (transferencia bancaria) o recibir un cheque electrónico.

Su pago puede estar en tránsito entre Tipalti y su Banco. Para ver más detalles al respecto, puede consultar el Historial de pagos de Tipalti

Tu método de pago actual de Tipalti: WireTransfer

EDITAR LA CONFIGURACIÓN DE LA  
CUENTA

HISTORIAL DE  
PAGOS

 RETIRAR  
FONDOS

Nombre  
que figura  
en la  
cuenta  
bancaria

Haz clic para hacerle  
seguimiento a tu  
historial de pago

## SEGUIMIENTO A TU PAGO

*Estado Del Historial  
De Pagos*

Luego de hacer clic en el historial vas a poder hacer seguimiento a tu pago.

**Tipalti Account**

Personal basic information

Payments History Export to Excel

Approval date	Amount Submitted	Payment Method	Status
May 25, 2021	USD 200.00	No payment method	Deferred

1 items / 1 pages

Los estados son **Deferred** or **Paid**:

- **Deferred** - Hace falta asignar un método de pago
- **Paid** - Pago exitoso

**Tipalti Account**

Personal basic information

Back

Payment Details

Status:	Deferred	Amount submitted:	USD	200.00
Payer reference code:	12219983_1144988	Transaction fee:	USD	0.00
		Netflow fee:	USD	0.00
		Net amount:	USD	200.00

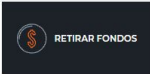
No payment method selected  
Tax forms not provided

## SEGUIMIENTO A TU PAGO

Cuenta ONErpm

También puedes ver el historial de pagos a través de tu cuenta ONErpm

**Contabilidad**Contabilidad / historial de pagos

**Saldo De La Cuenta** \$ 

[REPORTES MENSUALES](#) [INFORME PERSONALIZADO](#) [ACTIVIDAD DE LA CUENTA](#) [HISTORIAL DE PAGOS](#)

**Historial de pagos** Seleccionar periodo Todo el tiempo

CURRENCY	AMOUNT	POSTED DATE	PAID DATE	NOTE
TOTALS				
USD		10/14/2021	10/15/2021	Paid 10/15/2021 payment andrea@auniversaonline.com.br
USD		10/14/2021	10/14/2021	Paid 10/14/2021 deduction andrea@auniversaonline.com.br
BRL		09/28/2021	09/28/2021	Paid 09/28/2021 fee
BRL		09/28/2021	09/28/2021	Paid 09/28/2021 payment andrea@auniversaonline.com.br
USD		09/24/2021	09/24/2021	Paid 09/24/2021 deduction andrea@auniversaonline.com.br



Tipalti

# NUEVO MÉTODO DE PAGO PARA ARTISTAS

try / learn / share

