



PLATAFORMA ONErpm - TUTORIAL

Reporte Mensual Contabilidad

try / learn / share





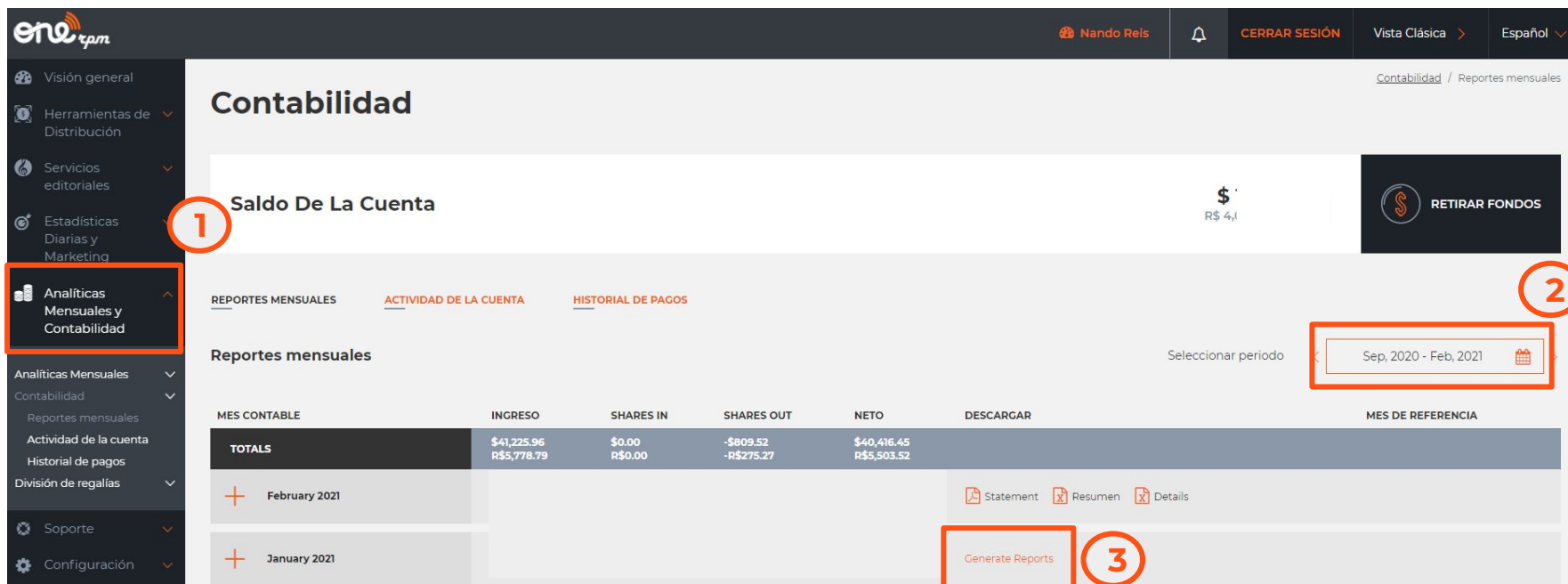
Lista De Contenido

- Cómo generar el informe
- Formatos de informe
- Información detallada del informe
 - . Resumen del informe
 - . Summary
 - . Masters
 - . YouTube Channels
 - . Publishing Rights
 - . Shares In & Out

Cómo Generar El Informe



CÓMO GENERAR EL INFORME



Contabilidad

Saldo De La Cuenta

Reportes mensuales

Seleccionar periodo: Sep, 2020 - Feb, 2021

MES CONTABLE	INGRESO	SHARES IN	SHARES OUT	NETO	DESCARGAR	MES DE REFERENCIA
TOTALS	\$41,225.96 R\$5,778.79	\$0.00 R\$0.00	-\$809.52 -R\$275.27	\$40,416.45 R\$5,503.52		
+ February 2021					Statement Resumen Details	
+ January 2021					Generate Reports	

- 1 - En el menú, haga clic en Analíticas Mensuales > Contabilidad > Reportes Mensuales
- 2 - Elija las fechas que le gustaría verificar haciendo clic en "Seleccionar periodo" en el calendario
- 3 - Haga clic en "Generar informe" para obtener el reporte mensual



CÓMO GENERAR EL INFORME

MES CONTABLE	INGRESO	SHARES IN	SHARES OUT	NETO	DESCARGAR	MES DE REFERENCIA
TOTALS		\$0.00		\$1,794.58		
February 2021					Statement Resumen Details	
Apple Music						December 2020
iTunes						December 2020
YouTube	\$1,799.15	\$0.00	-\$4.57	\$1,794.58		December 2020

Entienda Su Informe:

La información de la columna Mes de referencia muestra con qué mes está relacionado el pago. En el ejemplo anterior, por ejemplo, febrero muestra valores relacionados con diciembre para las tiendas enumeradas. Es importante saber que cada tienda necesita un tiempo diferente para realizar el pago.



CÓMO GENERAR EL INFORME

MES CONTABLE	INGRESO	SHARES IN	SHARES OUT	NETO	DESCARGAR
TOTALS					
February 2021					Statement Resumen Details

Statement: formato PDF com o resumo das informações

Resumen: informe Excel con un resumen de la información general del informe organizado por **Title, Album/Channel, Artists, Product Type, Parent ID, ID, Sales Type, Quantity, Currency** and **Net**

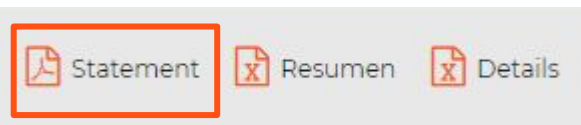
Details: Informe Excel con detalles por pestaña con toda la información mensual de la cuenta.

Formatos De Informe






FORMATOS DE INFORME




ONErpm Statement


1 / 7 | - 100% + | [Download] [Share]




1



2





Invoice Feb 01, 2021 - Feb 28, 2021

Period:

Account Name:

City: Sao Paulo

Country: Brazil

2021-02-12 14:35:36

Account summary for this period:

Opening Balance on Feb 01, 2021:

Total deposits into your account:

Total withdrawals from your account:

Closing balance on Feb 28, 2021:

USD	BRL	EUR
-----	-----	-----

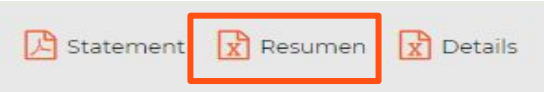
Details of your Account Activity

DATE	DESCRIPTION	DEBITS	CREDITS	BALANCE
				10,195.51
				USD
	Opening balance			4,676.47
				BRL
				-0.02 EUR
FEB 01,	Amazon (Reference Month: 2020-11)		124.33	

En **Statement**, encontrará un informe en PDF con un resumen detallado del período seleccionado. Las columnas Débitos, Créditos y Saldo traen información relacionada con información detallada por tienda.



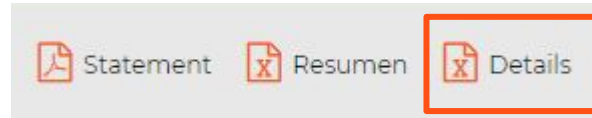
FORMATOS DE INFORME



Title	Album/Channel	Artists	Product Type	Parent ID	ID	Sales Type	Quantity	Currency	Net
XXX	xxxoficial		Youtube Video	XXXX-68pYIHcft6UIS	çLAJDÇAljkhdIakhdsI	Stream	2	USD	0.000762
XXX	xxxoficial		Youtube Video	XXXX-68pYIHcft6UIS	çLAJDÇAljkhdIakhdsI	Stream	6	USD	0.008758
XXX	xxxoficial		Youtube Video	XXXX-68pYIHcft6UIS	çLAJDÇAljkhdIakhdsI	Stream	2	USD	0.005244
XXX	xxxoficial		Youtube Video	XXXX-68pYIHcft6UIS	çLAJDÇAljkhdIakhdsI	Stream	55	USD	0.037345
XXX	xxxoficial		Youtube Video	XXXX-68pYIHcft6UIS	çLAJDÇAljkhdIakhdsI	Stream	7	USD	0.00454
XXX	xxxoficial		Youtube Video	XXXX-68pYIHcft6UIS	çLAJDÇAljkhdIakhdsI	Stream	814	USD	0.649614
XXX	xxxoficial		Youtube Video	XXXX-68pYIHcft6UIS	çLAJDÇAljkhdIakhdsI	Stream	22	USD	0.032213
XXX	xxxoficial		Youtube Video	XXXX-68pYIHcft6UIS	çLAJDÇAljkhdIakhdsI	Stream	6	USD	0.003846
XXX	xxxoficial		Youtube Video	XXXX-68pYIHcft6UIS	çLAJDÇAljkhdIakhdsI	Stream	1274	USD	0.689266
XXX	xxxoficial		Youtube Video	XXXX-68pYIHcft6UIS	çLAJDÇAljkhdIakhdsI	Stream	7	USD	0.028959

En **Resumen**, podrás visualizar en Excel un informe con el resumen de la información organizada por Title (Título), Album/Channel, Artists (Artistas), Product Type (Tipo de Producto), Parent ID, ID, Sales Type (Tipo de Venda) , Quantity (Cantidad), Currency (Moneda) y Net (Neto) .

FORMATOS DE INFORME

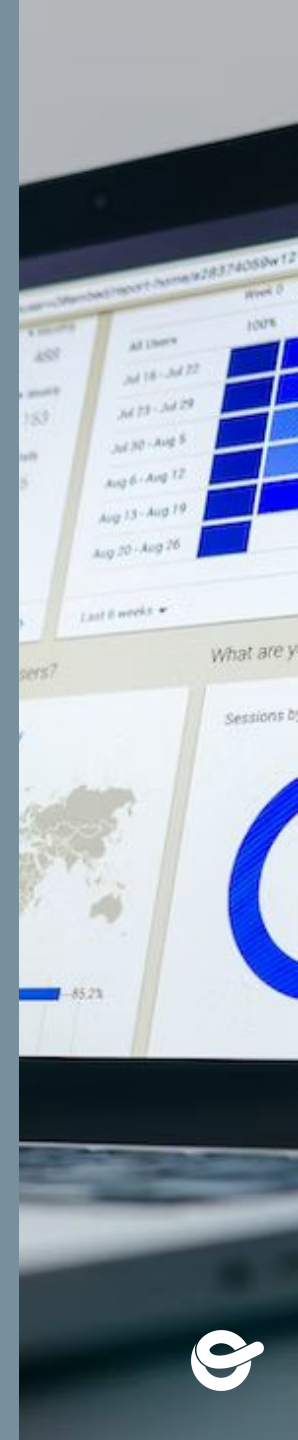


Source	Transaction Month	Currency	Catalog Revenue	Share In	Share Out	Net		
Claro Música	2018-11	BRL	0	0		0		
Claro Música	2018-12	BRL	0	0		0		
Facebook AI Consumption	2019-06	USD	0	0		0		
Facebook AI Consumption	2019-07	USD	0	0		0		
Facebook AI Consumption	2019-08	USD	0	0		0		
Facebook AI Consumption	2019-09	USD	0	0		0		
Facebook AI Consumption	2019-10	USD	0	0		0		
Facebook AI Consumption	2019-11	USD	0	0		0		
Facebook AI Consumption	2019-12	USD	0	0		0		
Facebook AI Consumption	2020-01	USD	0	0		0		
Facebook AI Consumption	2020-02	USD	0	0		0		
Facebook AI Consumption	2020-03	USD	0	0		0		
Facebook AI Consumption	2020-04	USD	0	0		0		
Facebook AI Consumption	2020-05	USD	0	0		0		
Facebook AI Production	2019-06	USD	0	0		0		
Facebook AI Production	2019-07	USD	0	0		0		
Facebook AI Production	2019-08	USD	0	0		0		
Facebook AI Production	2019-09	USD	0	0		0		
Facebook AI Production	2019-10	USD	0	0		0		
Facebook AI Production	2019-11	USD	0	0		0		
Facebook AI Production	2019-12	USD	0	0		0		
Facebook AI Production	2020-01	USD	0	0		0		
Facebook AI Production	2020-02	USD	0	0		0		
Facebook AI Production	2020-03	USD	0	0		0		
Facebook AI Production	2020-04	USD	0	0		0		
Facebook AI Production	2020-05	USD	0	0		0		
Facebook UGC Consumption	2019-06	USD	0	0		0		
Facebook UGC Consumption	2019-07	USD	0	0		0		
Facebook UGC Consumption	2019-08	USD	0	0		0		
Facebook UGC Consumption	2019-09	USD	0	0		0		
Facebook UGC Consumption	2019-10	USD	0	0		0		
Facebook UGC Consumption	2019-11	USD	0	0		0		
Facebook UGC Consumption	2019-12	USD	0	0		0		
Facebook UGC Consumption	2020-01	USD	0	0		0		

+
≡
Summary
Masters
Youtube Channels
Publishing Rights
Shares In & Out
Commissions

En **Details**, tiene acceso a un informe de Excel con información detallada dividida por pestañas, con varias informaciones en cada una. La siguiente sección cubrirá cada uno de estos elementos para ayudarlo a comprender todos estos datos..

Información Detallada Del Informe





RESUMEN DEL INFORME

El informe mensual que ONErpm pone a tu disposición es más detallado, ahora está dividido en 5 pestañas.

Vea lo que significa cada una:

1. **Summary:** Resumen del total que se pagó a su cuenta de ONErpm, en esta pestaña encontrará, el nombre de las plataformas, mes de la transacción, divisas, total recibido por catálogo, share in, share out y valor neto;
2. **Masters:** Información detallada de lo que se recibió para cada álbum / pista.
3. **YouTube Channels:** Si tiene un canal en nuestra red, la información de pago de los videos estará disponible en esta pestaña;
4. **Publishing Rights:** Si tiene sus trabajos registrados con ONErpm, es en esta pestaña donde encontrará los detalles de los pagos de derechos de autor;
5. **Shares In & Out:** En esta pestaña, estará disponible la información sobre las entradas y salidas de pagos que puede estar recibiendo/pagando. La información se detallará por producto, artista, ID (ISRC y UPC), territorios, mes de la transacción, porcentaje recibido/pago, quién recibió/pagó, etc.



SUMMARY

Source	Transaction Month	Currency	Catalog Revenue	Share In	Share Out	Net
Claro Música	2018-11	BRL	0	0		0
Claro Música	2018-12	BRL	0	0		0
Facebook AI Consumption	2019-06	USD	0	0		0
Facebook AI Consumption	2019-07	USD	0	0		0
Facebook AI Consumption	2019-08	USD	0	0		0
Facebook AI Consumption	2019-09	USD	0	0		0
Facebook AI Consumption	2019-10	USD	0	0		0
Facebook AI Consumption	2019-11	USD	0	0		0
Facebook AI Consumption	2019-12	USD	0	0		0

+
≡
Summary ▾
Masters ▾
Youtube Channels ▾
Publishing Rights ▾
Shares In & Out ▾
Commissions ▾

Summary del monto total que se pagó a su cuenta a ONErpm, en esta pestaña encontrará, nombre de las plataformas, mes de la transacción, monedas, total recibido por catálogo, share in, share out y valor neto.

- **Source:** Plataforma que pagó
- **Transaction Month:** Día/Mes en el que ocurrió la venta/stream
- **Currency:** Moneda
- **Catalog Revenue:** Valor recibido antes del share in y el share out
- **Share In:** Valor recibido de share in
- **Share out:** Valor pago de share out
- **Net:** Valor líquido procesado en su cuenta de ONErpm



MASTERS

A	B	C	D	E	F	G	H	I	J
Album Title	Track Title	Artists	Label	UPC	ISRC	Product Type	Store	Territory	Sale Type
XXXX	XXXX	XXXX	XXXX		0	ISRC202 Album	Itunes	US	Download
XXXX	XXXX	XXXX	XXXX		0	ISRC202 Track	Amazon	BR	Stream
XXXX	XXXX	XXXX	XXXX		0	ISRC202 Track	Amazon	US	Stream
XXXX	XXXX	XXXX	XXXX		0	ISRC202 Track	Apple Music	BR	Stream
XXXX	XXXX	XXXX	XXXX		0	ISRC202 Track	Apple Music	DK	Stream
XXXX	XXXX	XXXX	XXXX		0	ISRC202 Track	Apple Music	ES	Stream
XXXX	XXXX	XXXX	XXXX		0	ISRC202 Track	Apple Music	US	Stream
XXXX	XXXX	XXXX	XXXX		0	ISRC202 Track	Facebook AI Co	BR	Stream
XXXX	XXXX	XXXX	XXXX		0	ISRC202 Track	Facebook UGC	BR	Stream
XXXX	XXXX	XXXX	XXXX		0	ISRC202 Track	Facebook UGC	BR	Stream

+	☰	Summary ▾	Masters ▾	Youtube Channels ▾	Publishing Rights ▾	Shares In & Out ▾	Commissions ▾
---	---	-----------	-----------	--------------------	---------------------	-------------------	---------------

Masters trae información detallada de lo que se recibió para cada álbum/pista.

- **Album Title:** Título del Álbum
- **Track Title:** Título de la pista
- **Artist:** Artista del álbum
- **Label:** Sello
- **UPC:** Código de barras de su lanzamiento
- **ISRC:** Código ISRC de la pista
- **Product Type:** Tipo de producto distribuido (single o álbum)
- **Store:** Nombre de la plataforma/tienda
- **Territory:** Territorio específico en el que el álbum estará disponible
- **Sale Type:** Tipo de venta recibida (stream o venta)



MASTERS

Transaction Month	Accounted Date	Original Currency	Gross (Original Currency)	Exchange Rate	Currency	Gross	Quantity	Unit Gross	% Share	Fees	Net
2020-12	2021-02-04				USD	0.0104	1	6.3	70	0	4.41
2020-11	2021-02-01				USD	0.0104	28	6.3	70	0	0.070716
2020-11	2021-02-01				USD	0.0104	1	6.3	70	0	0.010067
2020-12	2021-02-04	BRL			USD	0.0104	43	6.3	70	0	0.180888
2020-12	2021-02-04	DKK			USD	0.0104	1	6.3	70	0	0.006318
2020-12	2021-02-04	EUR			USD	0.0104	2	6.3	70	0	0.018764
2020-12	2021-02-04				USD	0.0104	5	6.3	70	0	0.020972

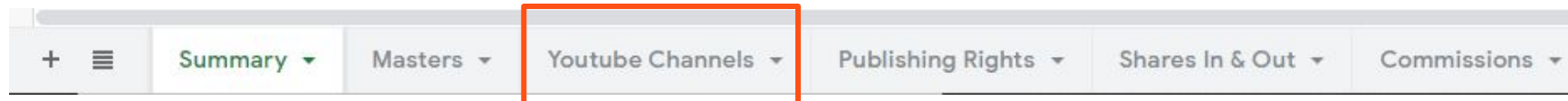
+
☰
Summary
Masters
Youtube Channels
Publishing Rights
Shares In & Out
Commissions

Masters trae información detallada de lo que se recibió para cada álbum/pista. (parte 2)

- **Transaction Month:** Día/Mes en el que ocurrió la venta/stream
- **Accounted Date:** Día en que el valor fue acreditado a la cuenta de ONErpm
- **Original Currency:** Moneda local recibida
- **Gross (Original Currency):** Total bruto recibido en la moneda local
- **Exchange Rate:** Tasa de cambio para transacciones recibidas en monedas locales
- **Currency:** Moneda procesada en su cuenta de ONErpm
- **Gross:** Cantidad por unidad
- **Quantity:** Cantidad de ventas/streaming
- **Unit Gross:** Valor unitario recibido de las plataformas
- **% Share:** Porcentaje recibido. Pueden aparecer números en fracciones debido a la automatización del sistema, pero esto no influye en el porcentaje recibido
- **Fees:** Posibles tasas cobradas por las plataformas
- **Net:** Valor exacto transferido a la cuenta de ONErpm

YOUTUBE CHANNELS

Video Title	Channel Name	Channel ID	Video ID	Store	Territory	Sale Type	Transaction Month	Accounted Date
XXXX	XXXX	XXXX	XXXX	YouTube	BR	Stream	2020-12	2021-02-04
XXXX	XXXX	XXXX	XXXX	YouTube	BR	Stream	2020-12	2021-02-04
XXXX	XXXX	XXXX	XXXX	Youtube Premium	BR	Stream	2020-12	2021-02-09
XXXX	XXXX	XXXX	XXXX	YouTube	BR	Stream	2020-12	2021-02-04
XXXX	XXXX	XXXX	XXXX	YouTube	BR	Stream	2020-12	2021-02-04
XXXX	XXXX	XXXX	XXXX	YouTube	BR	Stream	2020-12	2021-02-04
XXXX	XXXX	XXXX	XXXX	YouTube	BR	Stream	2020-12	2021-02-04



Si tiene un canal en nuestra red, la información de pago de los videos estará disponible en la pestaña **YouTube Channels**. Entiende lo que significa cada uno:

- **Video Title:** Título del video monetizado
- **Channel Name:** Nombre del canal monetizado
- **Channel ID:** ID del canal de YouTube
- **Video ID:** Código del video, el mismo encontrado en YouTube
- **Territory:** Territorio específico del álbum
- **Sale Type:** Tipo de venta (stream o venta)
- **Transaction Month:** Día/Mes en que ocurrió la venta/stream
- **Accounted Date:** Día en que el valor foi acreditado en la cuenta de ONErpm



YOUTUBE CHANNELS

J	K	L	M	N	O	P	Q	R	S
Original Currency	Gross (Original Currency	Exchange Rate	Currency	Gross	Quantity	Unit Gross	% Share	Fees	Net
			USD	0	2	0.0005445	70	0	0.000763
			USD	0	3	0.0003156667	70	0	0.000663
			USD	0	3	0.0080555	70	0	0.008095
			USD	0	2	0.0037455	70	0	0.005244
			USD	0	55	0.00097	70	0	0.037345
			USD	0	7	0.0009265714	70	0	0.00454
			USD	0	1	0.000445	70	0	0.000763

+
☰
Summary
Masters
Youtube Channels
Publishing Rights
Shares In & Out
Commissions

Si tiene un canal en nuestra red, la información de pago de los videos estará disponible en la pestaña **YouTube Channels**. Entiende lo que significa cada uno: (parte 2)

- **Original Currency:** Moneda local recibida
- **Gross (Original Currency):** Total bruto recibido en la moneda local
- **Exchange Rate:** Tasa de cambio para transacciones recibidas en monedas locales
- **Currency:** Moneda procesada en su cuenta de ONErpm
- **Gross:** Valor por unidad
- **Quantity:** Cantidad de ventas/streaming
- **Unit Gross:** Valor unitario recibido de las plataformas
- **% Share:** Porcentaje recibido. Pueden aparecer números en fracciones debido a la automatización del sistema, pero esto no influye en el porcentaje recibido
- **Fees:** Posibles tasas cobradas por las plataformas
- **Net:** Valor exacto transferido a la cuenta de ONErpm

PUBLISHING RIGHTS

A	B	C	D	E	F	G	H	I	J	K
Song Title	Writers	Performers	Custom ID	ISWC	ISRC	Revenue Source	Territory	Transaction Month	Accounted Date	Owned Share

+

☰

Summary ▾

Masters ▾

Youtube Channels ▾

Publishing Rights ▾

Shares In & Out ▾

Commissions ▾

Si tiene sus obras registradas con ONErpm, encontrará los detalles de los pagos de derechos de autor en esta pestaña de **Publishing Rights**. Comprueba lo que representa cada uno

- **Song title:** Nombre de la pista escrita
- **Writers:** Nombre de los compositores registrados en la obra
- **Performer:** Nombre del artista que interpretó la grabación
- **Writer IPI:** Número del IPI del autor
- **Custom ID:** ID de la obra registrada
- **ISWC:** Código de la composición, cuando estuviese registrada
- **ISRC:** Código ISRC de la pista
- **Revenue Source:** Plataforma que realizó el pago
- **Transaction Month:** Día/Mes en el que ocurrió el stream
- **Accounted Date:** Día en el que el valor foi acreditado en la cuenta de ONErpm
- **Owned Share:** Porcentaje de control de la obra



PUBLISHING RIGHTS

L	M	N	O	P	Q	R	S	T	U
Original Currency	Gross (Original Currency)	Exchange Rate	Currency	Gross	Quantity	Unit Gross	% Share	Fees	Net

+

☰

Summary ▾

Masters ▾

Youtube Channels ▾

Publishing Rights ▾

Shares In & Out ▾

Commissions ▾

Si tiene sus obras registradas con ONErpm, encontrará los detalles de los pagos de derechos de autor en esta pestaña de **Publishing Rights**. Comprueba lo que representa cada uno: (parte 2)

- **Original Currency:** Moneda local recibida
- **Gross (Original Currency):** Total bruto recibido en la moneda local
- **Exchange Rate:** Tasa de cambio para transacciones recibidas en monedas locales
- **Currency:** Moneda procesada en su cuenta de ONErpm
- **Gross:** Valor por unidad
- **Quantity:** Cantidad de ventas/streaming
- **Unit Gross:** Valor unitario recibido de las plataformas
- **% Share:** Porcentaje recibido. Pueden aparecer números en fracciones debido a la automatización del sistema, pero esto no influye en el porcentaje recibido
- **Fees:** Posibles tasas cobradas por las plataformas
- **Net:** Valor exacto transferido a la cuenta de ONErpm



SHARE INS & SHARE OUTS

A	B	C	D	E	F	G	H	I
Title	Artists	Product Type	ID	Parent ID	Store	Territory	Sale Type	Transaction Month
xxx	xxx	Track	BR000000		0 Apple Music	AR	Stream	2020-12
xxx	xxx	Track	BR000001		0 Apple Music	AU	Stream	2020-12
xxx	xxx	Track	BR000002		0 Apple Music	BE	Stream	2020-12
xxx	xxx	Track	BR000018		0 iTunes	BR	Download	2020-12
xxx	xxx	Track	BR000019		0 YouTube	BR	Stream	2020-12
xxx	xxx	Track	BR000020		0 YouTube	PT	Stream	2020-12

+

☰

Summary ▾

Masters ▾

Youtube Channels ▾

Publishing Rights ▾

Shares In & Out ▾

Commissions ▾

En **Share In & Share Out**, encontrará información sobre acciones compartidas que estarán disponibles las entradas y salidas que puede estar recibiendo / donando. La información se detallará por los siguientes temas:

- **Title:** Título del producto pago/recibido
- **Artists:** Nombre del artista relacionado al producto pago/recibido
- **Product Type:** Tipo de producto distribuido (pista o álbum)
- **ID:** ISRC/ video ID
- **Parent ID:** UPC o código del canal
- **Store:** Nombre de la plataforma/tienda
- **Territory:** Territorio específico del revendedor
- **Sale Type:** Tipo de venta recibida (stream o venta)
- **Transaction Month:** Día/Mes en el que ocurrió la venta/stream



SHARE INS & SHARE OUTS

J	K	L	M	N	O	P	Q
Accounted Date	Payer Name	Receiver Name	Share Type	% Share In/Out	Currency	Quantity	Net
2021-02-04	Nando Reis	xxxxxx	Out	50	USD	1	-0.003181
2021-02-04	Nando Reis	xxxxxx	Out	50	USD	3	-0.0086505
2021-02-04	Nando Reis	xxxxxx	Out	50	USD	4	-0.0096125
2021-02-04	Nando Reis	xxxxxx	Out	50	USD	6	-0.474021
2021-02-04	Nando Reis	xxxxxx	Out	50	USD	255	-0.065866
2021-02-04	Nando Reis	xxxxxx	Out	50	USD	1	-0.0022625

+

☰

Summary ▾

Masters ▾

Youtube Channels ▾

Publishing Rights ▾

Shares In & Out ▾

Commissions ▾

En **Share In & Share Out**, encontrará información sobre acciones compartidas que estarán disponibles las entradas y salidas que puede estar recibiendo / donando. La información se detallará por los siguientes temas: (parte 2)

- **Accounted Date:** Día en el que el valor fue acreditado a la cuenta de ONErpm
- **Payer Name:** Nombre de quien pagó la división de regalías
- **Receiver Name:** Nombre de quien recibió su pago de división de regalías
- **Share type:** Tipo de división de regalías In o Out (entrante o saliente)
- **% Share In/Out:** Porcentaje recibido/pago de la regalía
- **Currency:** Moneda procesada en su cuenta de ONErpm
- **Quantity:** Cantidad de ventas/streaming
- **Net:** Valor líquido procesado en su cuenta de ONErpm



PLATAFORMA ONErpm - TUTORIAL

Reporte Mensual Contabilidad

try / learn / share

